angesmile AOPP-10

アンジュスマイル **折りたためる ベビーサークル** 10 枚セット

取扱説明書

対象年齢 5ヶ月~3歳ごろまで

■パネルサイズ:標準:37×65×3.5cm

ドア / トイ: 74×65×3.5cm

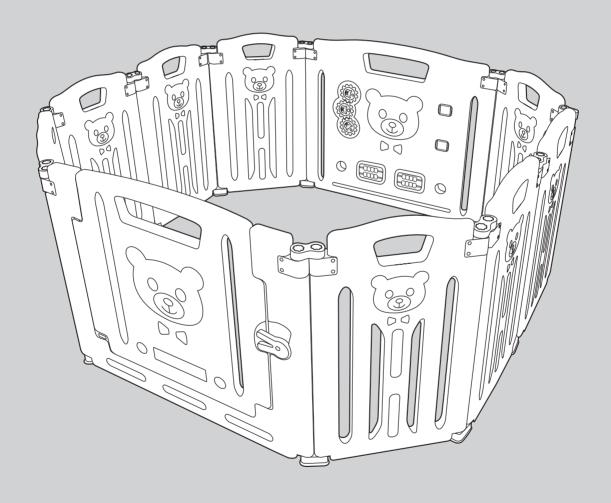
■重量:約 12.5kg

■材質:ポリエチレン、ポリプロピレン、ABS 樹脂

■生産国:中国

廃棄する際は、各自治体の区分に従って処分してください。

この度は「折りたためるベビーサークル」をお買い上げいただき、誠にありがとうございます。取扱説明書をよくお読みのうえ正しく安全にお使いください。 取扱説明書は大切に保管してください。



次

- 使用上の注意 ··············· ② 4. ドアの開閉ロックについて ··· ③ 8. 保証について ····· ④ 1. パネルの種類とパーツ品 ···· ④ 5. 折りたたみ方 ········ ⑤ 9. 「生産物賠償責任保険」について ······ ④ 2. パネルの固定について ······ ④ 6. 組み合わせ例 ········ ⑥
- 3. 組み立て方 …………… 6 7. お手入れ方法 ………… ₽

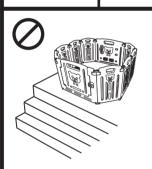
小使用上の注意

安全に使用していただくための重要な項目ですので必ずお読みください。
お守りいただく内容の種類を以下の絵表示に区分し説明しています。

<u> </u>	気をつけていただきたい注意喚起内容				
◇ 禁止	してはいけない禁止事項内容				
1 指示	必ず実行していただきたい指示内容				

<u>小</u> 危険

誤った取り扱いをすると、 人が死亡または重傷を負 う危険度が非常に高く想 定される内容を示します。



必ず水平、平坦な場所に 設置し、階段の降り口近 くや、段差の上、床面が 水平でない場所など不安 定な場所には絶対に設置 しないでください。

<u>藝</u>姓

取り扱いを誤ると、死亡や 重傷などを負う可能性が想 定されます。

1 対象年齢

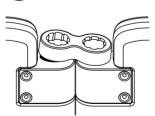
5ヶ月〜 3歳ごろまで 対象年齢未満、もしくは対象 年齢より大きいお子様には絶 対に使用しないでください。 対象年齢内のお子様でも成長 の度合いにより危険になる場 合がありますので、保護者の 方の判断で、使用を中止して ください。





サークルの中や周りに、踏み台になる様なものを置かないでください。パネルに登って転落するなどの重大な事故につながるおそれがあります。





固定部品を無理矢理パネルから取り外さないでください。パネルに戻せなくなったり、部品が故障するおそれがあります。

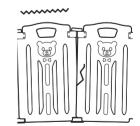




お子様がパネルにぶら下がったり、身体をぶつけない様に注意してください。 パネルが外れたり、破損の原因となり、大きな事故につな

がるおそれがあります。





パネルや部品やトイパネル の玩具が破損した場合はただちに使用を中止してください。破損部分でケガをするおそれがあります。

パネルが固定できずに使用 すると転倒するなどの重大 な事故につながるおそれが あります。

△ 警告

取り扱いを誤ると、死亡や重傷などを負う可能性が想定されます。





完全に組み立ててから使用し、パネル にガタつき等がないか、固定部品が繋 がっているか常に使用前に点検を行っ てください。





お子様がパネルに登れる様になったら ただちに使用を中止してください。 重大な怪我につながるおそれがありま す。






使用中はお子様から目を離さず、必ず 保護者の方が付き添うようにしてくだ さい。





トイパネルの玩具やステッカーをお子様が外したり、 あやまって口にしないよう に注意してください。





サークルを不安定な物の上に 置かないでください。 パネルが転倒し、重大な事故 につながるおそれがあります。



お子様の手や足をパネルの 隙間に入らないようにして ください。重大な怪我につ ながるおそれがあります。 0



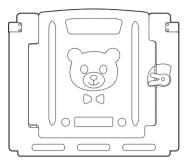
組み立てる時に手や指を挟ま ないようにご注意ください。

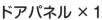
取り扱いを誤ると、傷害や物的損害が発生するおそれがあります。

- 安全用サークルとして使用できません。
- 取扱説明書に従い正しく使用してください。
- 当商品の設置は必ず保護者が行ってください。
- ベッドとして使用しないでください。
- パネルに腰かけたり、ゆさぶったりしないでください。
- 破損、故障等をした状態で使用しないでください。
- 火気や暖房器具には決して近づけないでください。変形のおそれがあります。
- 予備部品などはお子様の手の届かない場所で保管してください。
- サークルの外を赤ちゃんが這わないようにしてください。
- ドアパネルは必ず外からカギをかけてください。
- 屋外や商業施設などでは使わないでください。
- パネルに物をかけたりしないようにしてください。

1 パネルの種類とパーツ品

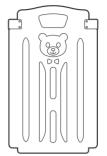
組み立てる前に各パネルと各パーツが全て揃っているか確認してください。







トイパネル×1



標準パネル×8

予備パーツ





ロック パーツ×2

ジョイント パーツ×1



ベース ×1

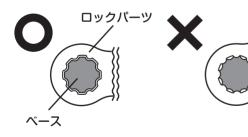


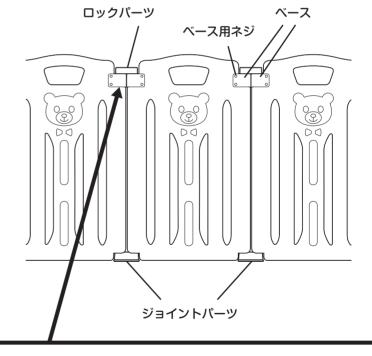
ベース用 ネジ×4

2 パネルの固定について

この製品はご購入時すでにパネルが連結している状態です。

ロックパーツを引き上げることで、固定を解除 し、パネルの角度を調整することができます。 パネル同士を固定する時は下図の様にロック パーツとベースが合わさる様にしてから、 ロックパーツを押し込んで固定してください。

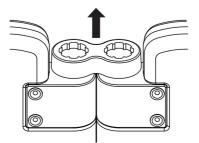




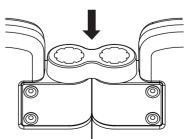
⊘注意!

無理やりロックパーツを押し込んでパネルを繋がないでください。他のパネルと繋ごうとした時に繋がらなくなったり、故障の原因となります。








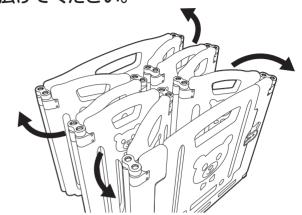


3 組み立て方

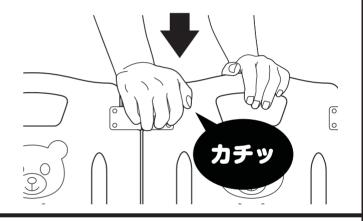
ダンボールから取り出した初回使用時のパネルは折り たたまれた状態でロックパーツで固定されていません。

1 折りたたまれているパネルのロックパーツを引き上げて固定を解除します。 設置したい場所にパネルをサークル状に広げてください。





パネルを広げたら、ロックパーツを 全て「カチッ」と音がなるまで手の ひらで押し込む様にして全てのロッ クパーツを固定してください。



組み立て後は固定パーツや パネルにガタツキがないか 必ず確認してください。



4 ドアの開閉ロックについて

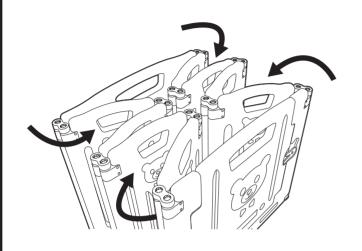
使用時は必ずドアにロックをかけてください。






5 折りたたみ方

ロックパーツを引き上げて固定を全て解除し、ジャバラ状に折りたたんでいきます。

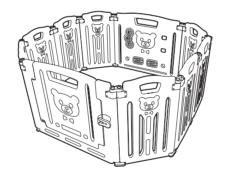


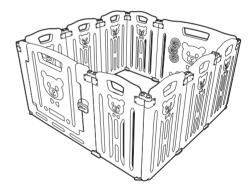
2. 折りたたんだ後はロックパーツを全て固定し、パネルが開かないようにしてください。

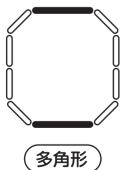


6 組み合わせ例

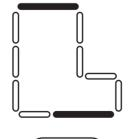
パネルの角度を変える ことによって、サーク ルの形状を変えること ができます。














形)(四角形

L 字形

長方形

 \triangle

組み合わせ方によっては角度があっていても接合できない場合があります。

7 お手入れ方法

- 柔らかい布などでカラ拭きをしてください。
- 汚れた場合は水に濡らし固く絞った布などで拭き、さらにカラ拭きをしてください。

8 保証について

取扱説明書の注意に従った正常な使用状態で故障した場合は、購入後6ヶ月まで無償で修理、あるいは交換を行うことを約束します。保証期間内でも次の場合は有償になります。

- 誤用及び取扱い不注意による障害。
- 不当な修理や改造に起因する故障。
- 本証のご提示がない場合。
- 本証にお買い上げ年月日、販売店名の記載、ご署名がない場合。

「保証の対象としない範囲〕

保証期間内でも次の場合は有償になります。

- 使用中または保管中に生じた外観上の変化。
- この保証書は日本国内で使用されている製品のみ適用します。This warranty is valid only in Japan.

保証に関するお問い合わせまたは、保証期間を過ぎた後の有償修理につきましては、商品をお買い上げいただいた販売店にお問い合わせください。

製造中止製品につきましては、ご対応できないものもございますので予めご了承ください。

※中古市場で購入したもの、未使用でない譲渡品は保証対象外となります。

9 「生産物賠償責任保険」について

弊社は当商品を安心してご使用いただけますよう品質について万全を期しております。 この取扱説明書に従い、正しい取付、正しい方法でお使いになったにも関わらず、製品の欠陥により、怪我や損害をおかけした場合に、その損害を補償するために保険会社と『生産物賠償責任保険』の契約を結んでおります。

万が一事故が発生した場合は当社までご連絡ください。

※『生産物賠償責任保険』制度は身体的な損害と財物の破損について補償するものであり、 製品の品質について保証するものではございません。

保証書

この保証書は、下記製品を下記保証期間及び条件に従い、無償修理あるいは交換することを約束するものです。 従って、保証適用外の場合の修理は有償とさせて頂きますので予めご了承ください。

品名または型番		アンジュスマイル 折りたためるベビーサークル 10 枚セット					
型番		AOPF	P-10				
お買い上げ年月日			年	月	日	保証期間	6ヶ月間
お客様	ご住所お名前	7	ľ	Y	H	le	人 様
	T E L		(,)		

	住所・販売店名・電話番号
販	
売	
店	

[保証に関する問い合わせ先]

※保証に関するお問い合わせは、商品をお買い上げいただいた販売店にお問い合わせください。

販売元・お問い合わせ先 -

Chi∩eVi 株式会社ちゃいなび

〒210-0024 神奈川県川崎市川崎区日進町 7-1 川崎日進町ビルディング10F

3044-276-8741

https://chinavi.co.jp



検索